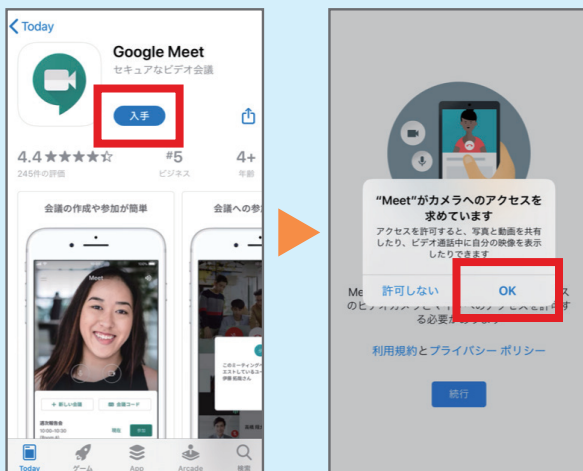


【Google Meetの使い方】

スマホの場合

STEP 1

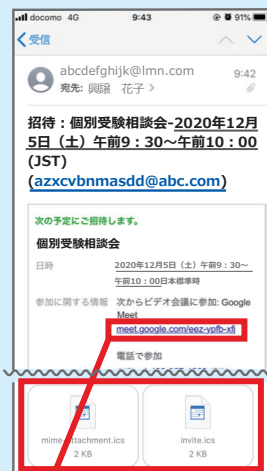
「Google Meet」のアプリを、お使いのスマホにダウンロードしてください



カメラへのアクセスは必ず「OK」にしてください！

STEP 2


お申込みの際に登録したメールアドレスに、説明会のログインの内容と開始時間をメールします。ご案内した時間になりましたら、メール本文のURLをクリックして「Google Meet」に参加してください。 ※双方が接続すると、画面にお互いの顔が映ります。



どちらかをクリック



「参加」をクリック



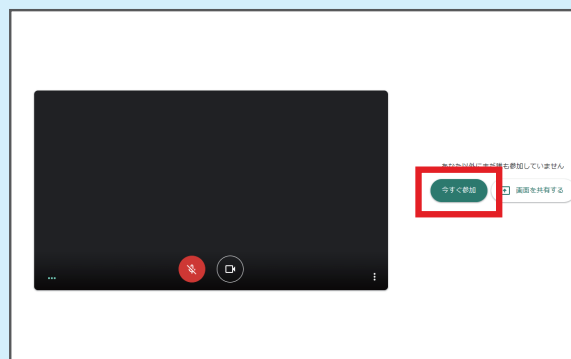
接続完了！

パソコンの場合


お申込みの際に登録したメールアドレスに、説明会のログインの内容と開始時間をメールします。ご案内した時間になりましたら、メール本文のURLをクリックして「Google Meet」に参加してください。 ※双方が接続すると、画面にお互いの顔が映ります。



どちらかをクリック



「参加」をクリック



接続完了！